

## EE.UU.

### SITUACIÓN DEL MERCADO DE TRABAJO

Según publicó el día 5 de octubre la Oficina de Estadísticas Laborales del Departamento de Trabajo, en el mes de septiembre se generaron 114.000 puestos de trabajo. La tasa de desempleo descendió tres décimas de punto, situándose en el 7,8%, su nivel más bajo en 44 meses. La cifra de creación de empleos supuso una leve decepción para las expectativas de los analistas, que habían vaticinado la creación de aproximadamente 120.000 puestos de trabajo. El informe también recoge una revisión al alza (+86.000) de los datos de empleos creados en julio y agosto. El descenso de la tasa de desempleo se considera completamente sorprendente, ya que los expertos esperaban un incremento de una décima.

Al contrario de lo que pudiera parecer, el dato del descenso de la tasa de paro por debajo del 8% no supone una señal de mejoría del mercado laboral, ya que la mayor parte de la mejoría proviene de las contrataciones a jornada parcial, empleo que en Estados Unidos es precario. El mercado laboral continúa inmerso en una fase de crecimiento sostenido pero muy suave, y continúa lastrado por la incertidumbre que producen tanto la crisis europea como, principalmente, el precipicio fiscal que se produciría en Estados Unidos si no lo impide un acuerdo del Congreso en los escasos días de sesiones tras las elecciones y antes de la constitución del nuevo Congreso. El precipicio fiscal supondría un incremento impositivo y un severo recorte del gasto presupuestario. El descenso de la tasa de desempleo representa una gran noticia para las posibilidades de reelección del presidente Obama, quien se podría convertir en el segundo presidente reelegido con una tasa de paro superior al 6%. La tasa de paro se encuentra ahora en el mismo nivel que en enero de 2009; sin embargo, de haberse mantenido la tasa de actividad en los mismos niveles que entonces, la tasa de desempleo se situaría actualmente en el 10%.

Es necesario señalar que los datos a los que el Departamento de Trabajo da mayor importancia sobre creación y destrucción de empleos provienen de la encuesta que se realiza sobre las nóminas, que aportan 390.000 centros de trabajo (comparable a la Encuesta de Coyuntura Laboral), mientras que los datos relativos a paro, activos y una diferente medición del empleo proceden de la encuesta mensual que se realiza sobre entrevistas realizadas en 60.000 viviendas (equivalente a la EPA y elaborada según las pautas de la OIT). Conviven así dos fuentes diferentes y no son comparables los datos de una y de otra (el empleo de la de nóminas con las cifras de paro y actividad de la de hogares). Así, según la encuesta de viviendas, menos valorada por los analistas por ser más inestable, en septiembre se crearon 873.000 empleos.

El número de activos en el mes de septiembre fue de 155.063.000 tras experimentar un fuerte incremento mensual de 418.000. En septiembre de 2011, el dato se situaba en 154.004.000. La tasa de actividad subió una décima, para situarse en el 63,6%, pero ha sufrido un retroceso interanual de medio punto. El número total de personas empleadas fue de 133.500.000 según los datos de la encuesta de nóminas, y de 142.974.000 según los datos de la EPA.

	Sep. 11	Ago. 12	Sep. 12
Empleados (miles) (encuesta empresas)	131.694	133.300	133.500
Empleados (miles) (EPA)	140.107	142.101	142.974
Tasa paro (EPA)	9,0	8,1	7,8
Tasa actividad (EPA)	63,8	63,5	63,6

La tasa de paro (que se basa en la encuesta EPA) experimentó en septiembre una reducción de tres décimas de punto, situándose en el 7,8%. El dato interanual refleja una importante reducción de 1,2 puntos porcentuales, ya que en septiembre de 2011 se situaba en el 9,0%. El número de desempleados ha registrado un descenso interanual de 1,8 millones de personas, situándose en la cifra de 12.088.000. En septiembre de 2011 el número de parados ascendía a 13.897.000.

Entre los principales grupos de población hubo descensos generalizados de la tasa de desempleo. Los más importantes (0,9% y 0,7%) correspondieron a las personas menores de 20 años y las personas de raza negra, situándose sus tasas respectivas en el 23,7% y el 13,4%. Se registraron sendos descensos del 0,3% en las tasas de desempleo de las mujeres y varones adultos y personas de origen hispano, con lo que sus tasas de paro bajan al 7,0%, 7,3% y 9,9%, respectivamente. El descenso de menor cuantía (0,2%) recayó sobre las personas de raza blanca, bajando su tasa de desempleo al 7,0%.

En el desglose según el nivel educativo de los desempleados se comprueba que todos los grupos experimentaron descensos en sus tasa de desempleo excepto el de los trabajadores con titulación superior (licenciatura, masters o doctorado), permaneciendo su tasa en el 4,1%. El descenso más importante (0,7%) recayó sobre los trabajadores que no llegaron a terminar el bachillerato, bajando su tasa al 11,3%. Se registraron sendos descensos del 0,1% en tasas de paro de los trabajadores que tras terminar el bachillerato no llegaron a cursar estudios universitarios y en la de quienes comenzaron pero no llegaron a terminar estudios universitarios, situándose sus tasas de desempleo en el 8,7% y el 6,5%, respectivamente.

En cuanto a la distribución geográfica del desempleo, la Oficina de Estadísticas Laborales del Departamento de Trabajo (en un informe separado referido al mes de agosto) comunicó que el número de puestos de trabajo aumentó en 28 Estados, descendió en 21 y en el Distrito federal de Columbia, y se mantuvo sin cambios en un Estado. La mayor creación de puestos de trabajo se registró en Texas (+38.000), Florida (+23.000) y Missouri (+18.000), mientras que las mayores pérdidas tuvieron lugar en Virginia (-12.500), el distrito federal (-11.000) y en el Estado de Washington (-8.800). Asimismo, el informe refleja que la tasa de desempleo aumentó en 26 Estados, descendió en 12 y en el distrito de Columbia y se mantuvo sin cambios en 12 Estados. Tres Estados mantenían en septiembre una tasa de desempleo superior al 10%. Nevada contaba con la tasa de desempleo más elevada del país, con el 12,1%, mientras que el 3% de Dakota del Norte es la más baja. En términos interanuales, el empleo ha aumentado en 42 Estados y en el Distrito federal y ha descendido en ocho. Los mayores incrementos porcentuales se han registrado en Dakota del Norte (+6,7%) y en Oklahoma (+2,9%), mientras que los mayores retrocesos han tenido lugar en Nuevo México (-1,7%) y West Virginia (-0,7%).

A nivel nacional, en el mes de septiembre el número de desempleados de larga duración (al menos 27 semanas) registró un fuerte descenso de 189.000 personas con respecto a la cifra del mes de agosto, situándose en 4.844.000, con un descenso interanual un millón trescientos mil. El número de personas que llevan menos de cinco semanas desempleadas descendió en 302.000, totalizando 2.542.000. Se registró un descenso de 42.000 en el número de personas desempleadas entre 5 y 14 semanas, bajando su total a 2.826.000, y un aumento de las desempleadas entre 15 y 26 semanas (+15.000) con lo que su cifra total se sitúa en 1.860.000. Más de la mitad de los parados (el 55,5%) ha permanecido en esta situación durante al menos 15 semanas, y el 40,1% durante más de 26 semanas.

Aproximadamente 2,5 millones de personas (100.000 menos que en agosto) no se contabilizaron en las estadísticas de paro por no haber buscado empleo activamente en las cuatro semanas anteriores a la encuesta, a pesar de haberlo hecho en los últimos doce

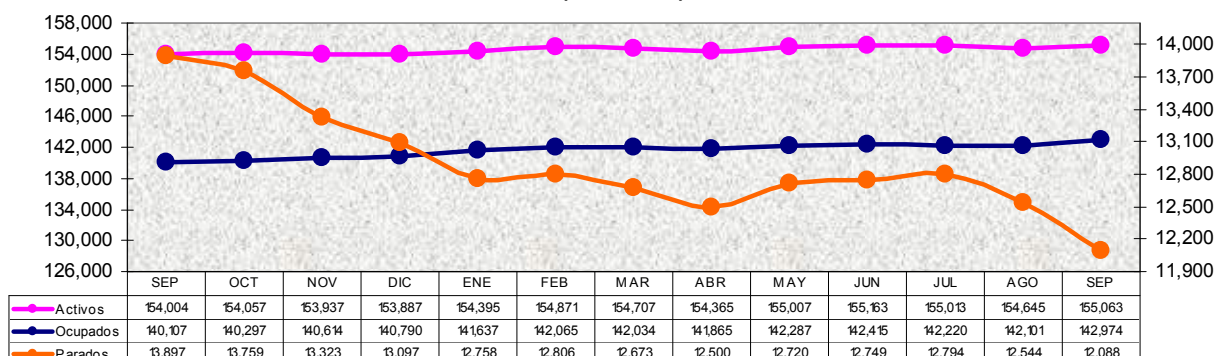
meses. De ellas, 802.000 declararon no buscar empleo por tener el convencimiento de que no lo encontrarán. Si a estos no contabilizados se le añaden las personas que cuentan con empleos a jornada parcial pero buscan uno a jornada completa, la tasa de desempleo se situaría en el 14,7%, dato que ha registrado un descenso interanual de 1,7 puntos aunque no experimentó variación en el último mes.

Un total de 3.281.000 trabajadores percibieron la prestación estatal por desempleo durante la semana que terminó el 22 de septiembre, sin sufrir variaciones con respecto a la semana anterior. La cifra de desempleados que recibe la prestación equivale al 2,6% de la totalidad de trabajadores activos en Estados Unidos con cobertura, mientras que la tasa de parados que percibía la prestación era del 27,14%. El total de personas beneficiarias de prestaciones por desempleo estatales y federales ascendió a 5.088.612 durante la semana que terminó el 15 de septiembre, con una tasa de percepción de prestaciones del 42,09%.

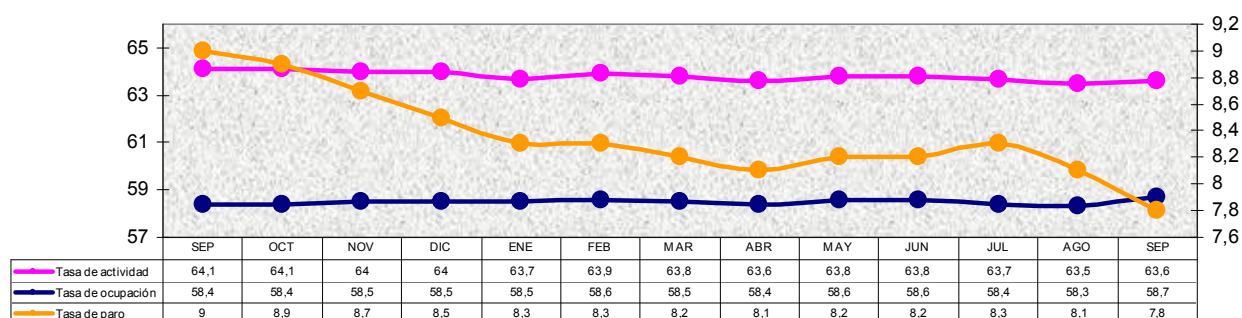
La encuesta a las empresas indica que el sector privado creó 104.000 puestos de trabajo. El sector industrial registró la pérdida de 16.000 empleos, encadenando su segundo retroceso mensual consecutivo. La construcción registró un leve avance de 5.000 empleos, y continúa su tónica de estancamiento.

En los servicios destacó la creación de empleos en sanidad (44.000), ETTs y finanzas (13.000), y hostelería (11.000), sin que se produjera ningún retroceso de importancia. Las administraciones públicas realizaron 10.000 contrataciones.

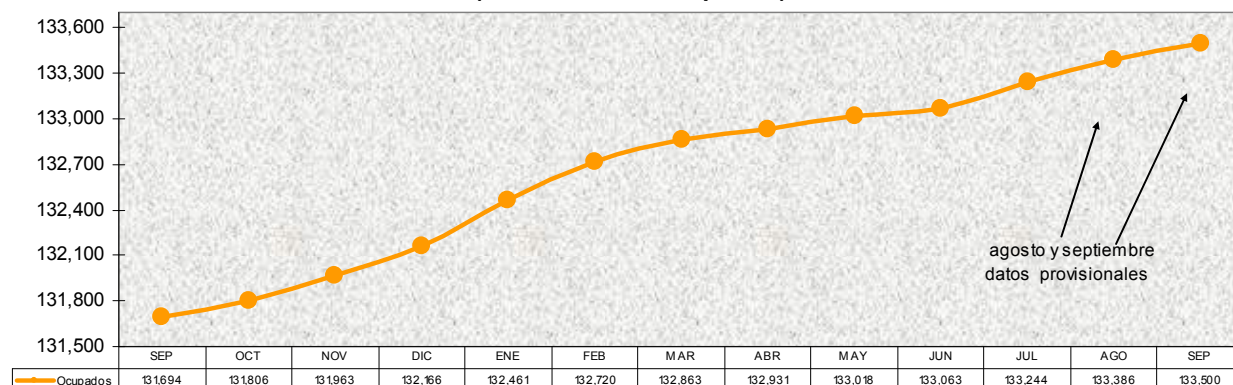
**Empleo y desempleo (miles) - Estados Unidos**  
**Septiembre 2011 - Septiembre 2012**  
**(Datos EPA)**



**Tasas (%)**  
**Empleo y desempleo Estados Unidos**  
**Septiembre 2011 - Septiembre 2012**



**Empleos no agrícolas Estados Unidos (miles)**  
**Septiembre 2011 - Septiembre 2012**  
**(Datos Encuesta Empresas)**



**Nota: La fuente de los datos de todos los gráficos es el Departamento de Trabajo de EE.UU.**